

Памятка по сканированию при проведении экзамена по иностранному языку с включенным разделом «Говорение» и по передаче аудиозаписей участников экзамена ЕГЭ с использованием станции авторизации в ППЭ

1. Сканированию при проведении экзамена по иностранному языку с включенным разделом «Говорение»

В памятке описаны особенности применения технологии перевода бланков ответов участников ЕГЭ в электронный вид в ППЭ при проведении экзамена по иностранному языку с включенным разделом «Говорение».

Техническая подготовка, Контроль готовности ППЭ к проведению экзамена

Порядок технической подготовки и контроля готовности ППЭ к проведению экзамена по иностранному языку с включенным разделом «Говорение» с применением технологии перевода бланков ответов участников ЕГЭ в электронный вид в ППЭ (сканированием) не отличается от подготовки к письменным экзаменам.

При проведении **проверки готовности Станций сканирования в ППЭ** необходимо убедиться, что на каждой станции сканирования созданы экзамены по всем предметам, по которым планируется проведение экзамена в ППЭ:

- 29 - Английский язык (устный экзамен)
- 30 - Немецкий язык (устный экзамен)
- 31 - Французский язык (устный экзамен)
- 33 - Испанский язык (устный экзамен)

Завершение экзамена

1. По окончании экзамена **организаторы в аудитории проведения** упаковывают и запечатывают в возвратный доставочный пакет бланки регистрации участников экзамена отдельно по каждому предмету, и передают руководителю ППЭ.
2. В штабе ППЭ по мере поступления материалов из аудиторий в присутствии члена ГЭК полученные возвратные доставочные пакеты с бланками вскрываются, бланки пересчитываются.
3. Руководитель ППЭ заполняет форму ППЭ-13-03У «Сводная ведомость учёта участников и использования экзаменационных материалов в ППЭ» и передает техническому специалисту возвратный доставочный пакет с пересчитанными бланками для сканирования.

Важно! Если в ППЭ только один технический специалист, то сначала выполняется экспорт ответов участников на флеш-накопитель со всех рабочих станций участников ЕГЭ во всех аудиториях проведения и формирование сопроводительного бланка и протокола создания аудионосителя ППЭ.

4. Технический специалист сканирует полученные бланки регистрации, указывая в станции сканирования номер *аудитории проведения*.
5. После завершения сканирования всех бланков ППЭ руководитель ППЭ передает техническому специалисту для сканирования заполненные формы ППЭ:
 - ППЭ-13-03-У МАШ Сводная ведомость учёта участников и использования экзаменационных материалов в ППЭ
 - ППЭ-05-02-У Протокол проведения ЕГЭ в аудитории подготовки
 - ППЭ-05-03-У Протокол проведения ЕГЭ в аудитории проведения
 - ППЭ-05-04-У Ведомость перемещения участников ЕГЭ

- ППЭ-07 «Список работников ППЭ»
 - ППЭ-12-02 «Ведомость коррекции персональных данных участников ГИА в аудитории» (при наличии);
 - ППЭ-14-01-У «Акт приёмки-передачи экзаменационных материалов в ППЭ по иностранным языкам в устной форме»;
 - ППЭ-18МАШ «Акт общественного наблюдения за проведением ЕГЭ в ППЭ» (при наличии);
 - ППЭ-19 «Контроль изменения состава работников в день экзамена» (при наличии);
 - ППЭ-21 «Акт об удалении участника ГИА» (при наличии);
 - ППЭ-22 «Акт о досрочном завершении экзамена» (при наличии).
 - Сопроводительный бланк (бланки) к носителю аудиозаписей ответов участников;
 - Протокол (протоколы) создания аудиносителя ППЭ;
6. По приглашению технического специалиста член ГЭК проверяет, что экспортируемые данные не содержат особых ситуаций и сверяет данные о количестве отсканированных бланков по аудиториям, указанные в интерфейсе Станции сканирования в ППЭ с количеством из формы ППЭ-13-03У «Сводная ведомость учёта участников и использования экзаменационных материалов в ППЭ». При необходимости любая аудитория может быть заново открыта для выполнения дополнительного или повторного сканирования.
 7. В случае корректности данных член ГЭК подключает к Станции сканирования в ППЭ токен и контролирует выполнение экспорта электронных образов бланков техническим специалистом. Сформированный пакет данных с электронными образами бланков и форм ППЭ будет зашифрован и подписан сертификатом на токене члена ГЭК.
 8. Экспортированные пакеты данных с электронными образами бланков и формами ППЭ сохраняются техническим специалистом на флеш-накопитель для переноса на Станцию авторизации и передачи в РЦОИ.
 9. По окончании процедуры сканирования всех бланков и форм ППЭ формируются Протоколы проведения процедуры сканирования бланков в ППЭ (форма ППЭ-15). Указанные протоколы заверяются подписями руководителя ППЭ, члена ГЭК и технического специалиста (а также подписью общественного наблюдателя в случае его участия).
 10. Дальнейшие действия по завершению экзамена в ППЭ выполняются в соответствии с методическими рекомендациями по проведению экзамена по иностранному языку с включенным разделом «Говорение».

Бумажные экзаменационные материалы ЕГЭ после направления отсканированных изображений экзаменационных материалов хранятся в ППЭ, затем направляются на хранение в РЦОИ в сроки, установленные органом исполнительной власти субъекта Российской Федерации, осуществляющим государственное управление в сфере образования.

Рекомендовано бумажные экзаменационные работы ЕГЭ оставлять на хранение в ППЭ и направлять на хранение в РЦОИ в течение месяца после окончания этапа проведения ЕГЭ.

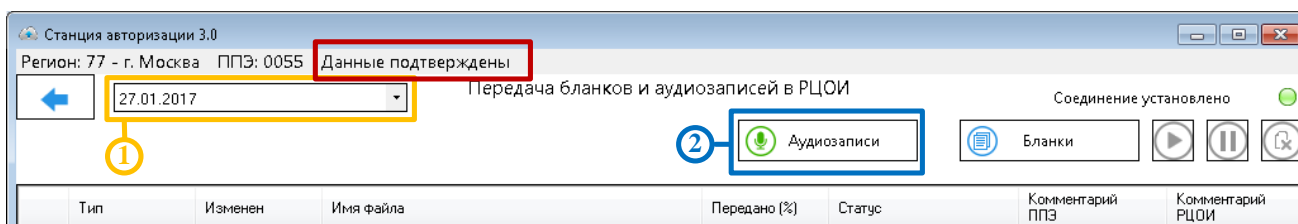
2. Передача аудиозаписей участников экзамена ЕГЭ с использованием станции авторизации в ППЭ

Для ППЭ, в которых применяется технология перевода бланков в электронный вид (сканирование в ППЭ), реализована возможность использования средств станции авторизации и модуля связи с ППЭ для передачи аудиозаписей участников ЕГЭ.

Важно. Решение об использовании станции авторизации и модуля связи с ППЭ для передачи аудиозаписей принимается субъектом, для передачи аудиозаписей могут использоваться другие способы.

Для передачи аудиозаписей участников экзамена ЕГЭ с использованием станции авторизации в ППЭ необходимо:

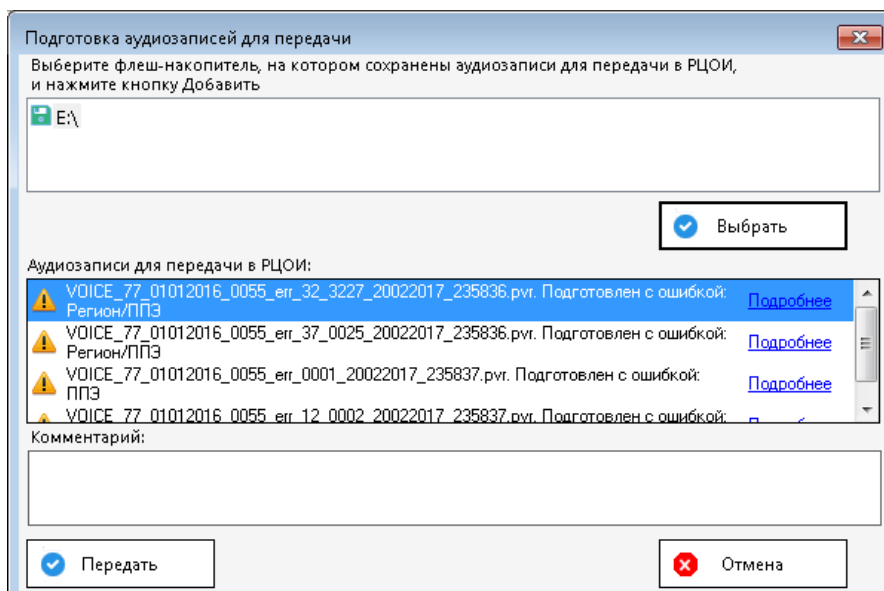
1. По окончании экзамена выполнить экспорт ответов участников на флеш-накопитель со всех рабочих станций участников ЕГЭ во всех аудиториях проведения и сформировать сопроводительный бланк и протокол создания аудиносителя ППЭ.
2. Сверить данные Протокола создания аудиносителя и формы ППЭ-13-03-У МАШ «Сводная ведомость учёта участников и использования экзаменационных материалов в ППЭ», чтобы убедиться в выгрузке всех аудиозаписей участников.
3. Убедиться, что настройки станции авторизации были подтверждены во время авторизации члена ГЭК и на странице Передача бланков выбрана правильная дата экзамена.
4. Подключить флеш-накопитель с аудиозаписями участников ЕГЭ к станции авторизации в ППЭ:
 - 4.1. на странице Передача бланков выбрать кнопку **Аудиозаписи**.



- 4.2. В открывшемся окне *Подготовка аудиозаписей для передачи* выбрать флеш-накопитель из числа отображаемых и нажать кнопку **Выбрать** для начала процесса подготовки пакетов для передачи в РЦОИ.


В результате начнется процедура формирования пакетов для передачи в РЦОИ. Пакеты группируются по коду региона, коду ППЭ, дате экзамена

- 4.3. Подготовленные пакеты будут отображены в списке, в случае выявления предупреждения или ошибки в процессе обработке, используйте ссылку **Подробнее** для получения информации о причинах.



4.4. Внесите, при необходимости **Комментарий** на отправляемый набор пакетов и нажмите кнопку **Передать** для начала передачи.

В таблице приведены основные нештатные ситуации при формировании пакетов с аудиозаписями.

Нештатная ситуация	Возможные причины	Рекомендуемые действия
<p> Передача запрещена: Неверная дата</p>	<p>Выбрана неправильная дата на странице Передача бланков</p>	<p>Закрыть окно <i>Подготовка аудиозаписей для передачи</i>, выбрать правильную дату, повторить процедуру формирования пакетов для передачи.</p>
	<p>На флеш-накопителе найдены аудиозаписи за несколько дат</p>	<p>Если к передаче подготовлены аудиозаписи с правильной датой экзамена, то продолжить передачу, пакеты с неверной датой переданы не будут.</p>
		<p>Если к передаче подготовлены аудиозаписи на неправильную дату, а передача на нужную дату запрещена, то закрыть окно <i>Подготовка аудиозаписей для передачи</i>, выбрать правильную дату, повторить процедуру формирования пакетов для передачи.</p>
<p> Подготовлен с ошибкой: ППЭ</p>	<p>Найдены аудиозаписи, записанные на станциях записи с кодом ППЭ, отличным от кода ППЭ станции авторизации.</p>	<p>В случае ошибки на станции авторизации необходимо скорректировать настройки (код ППЭ) и повторить процедуру формирования пакетов для передачи.</p>
		<p>В случае ошибки на станции (станциях записи) продолжайте передачу, пакеты с неверным кодом ППЭ будут обработаны в РЦОИ.</p>

Важно. Все аудиозаписи могут быть переданы в РЦОИ, несмотря на обнаруженные ошибки в настройках станций записи.

Важно. По окончании передачи всех пакетов с бланками и формами ППЭ, а также аудиозаписей необходимо передать в РЦОИ информацию о завершении передачи бланков (кнопка **Подтвердить** в нижней части страницы Передача бланков и аудиозаписей).